



IPREM

Instituto de Previdência Municipal


Passeio Salvador, 123/127 - Centro
CEP 15385-000 - Ilha Solteira, SP
Fone: (18) 3742-4375 / 3742-4373

Site
www.ipremisa.sp.gov.br
E-mail
previdencia@ipremisa.sp.gov.br

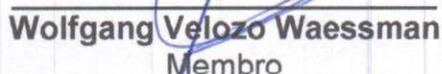


Entidade autárquica criada pela Lei Municipal nº 007, de 23/12/93 - CNPJ 59.761.494/0001-70

ATA DA 82ª REUNIÃO ORDINÁRIA DO COMITÊ DE INVESTIMENTOS DO INSTITUTO DE PREVIDÊNCIA MUNICIPAL DE ILHA SOLTEIRA - S.P. Aos sete dias do mês de abril de 2021, com início às nove horas na sala de reuniões do IPREM, reuniram-se ordinariamente os membros do COMITÊ DE INVESTIMENTOS, João Manuel de Queiroz, Wolfgang Velozo Waessman e Ana Paula de Ávila com o objetivo de analisar a performance das aplicações do Instituto no primeiro trimestre de 2021. Para tanto foram distribuídos os Relatórios de Investimentos da LDB Consultoria relativos a Março de 2021 aos presentes, para discussão e análise, com especial ênfase no tocante à rentabilidade da carteira. Relativamente ao primeiro trimestre de 2021, o desempenho geral da carteira foi muito ruim no trimestre devido, à expressiva volatilidade dos fundos referenciados ao IMA, amenizado em março pela renda variável, que propiciou uma recuperação de parte da oscilação verificada nos dois primeiros meses de 2021, ainda em razão da pandemia da Covid-19, com efeitos sociais e econômicos bastante preocupantes. A rentabilidade consolidada da carteira do IPREM ficou num patamar de -1,91 pontos percentuais no ano e praticamente 5,38 pontos percentuais abaixo da meta atuarial (IPCA + 5,89% a.a) no período, de 3,48%. No Brasil, após um longo ciclo de quedas da Selic, iniciado em outubro de 2016, em que a taxa saiu de 14,25% para 2,00%, em agosto de 2020, o BCB deu início a um ciclo de alta, com elevação de 0,75%, acima da expectativa majoritária de mercado, que era de 0,50%. Além disso, o BCB já sinalizou nova subida na próxima reunião do COPOM, de mais 0,75%, demonstrando a preocupação da autoridade monetária em não perder a ancoragem das expectativas inflacionárias. Também pesa sobre essa decisão, tida inicialmente como um pouco mais agressiva frente às expectativas de mercado, a velocidade da escalada inflacionária e o risco fiscal ainda alto. Desse modo, considerando o cuidado na eventual retirada de estímulos econômicos e o avanço positivo de programas de vacinação por parte das principais economias, março foi um mês positivo para as bolsas dos mercados mundiais, com altas quase que generalizadas pelo globo. Na ótica do investidor local, Brasil, e impulsionados também pela alta do Dólar frente ao Real, cotado a R\$ 5,6967 ao final de março (+ 3,02%), o MSCI ACWI (+5,55%) e o S&P 500 (+ 7,63%) apresentaram forte alta. Considerando a variação em dólar, esses mesmos índices renderam +2,46% e +4,24%, respectivamente. Pegando carona nesse movimento altista, e daí já olhando para os mercados locais, o Ibovespa subiu 6,00%, com destaques positivos para o ISE (+ 7,57%) e o IBrX-50 (+ 6,08%). Nesse cenário, a carteira do IPREM apresentou rentabilidade negativa, tanto na renda fixa (-1,90%) quanto na renda variável (-2,00%), correspondente a -1,91% na carteira como um todo. Após avaliação do relatório e tendo em vista que ainda persistem as incertezas nos quadros econômico e sanitário atual, foi deliberado, a manutenção da decisão anterior de que não serão feitos resgates tanto nos investimentos de renda variável quanto nos fundos de renda fixa atrelados ao IMA, até que o mercado de estabilize. Nada mais havendo a se tratar, às dez horas e quinze minutos foi encerrada a reunião. Eu, João Manuel de Queiroz João Manuel de Queiroz, CPA 20, e com a concordância de todos os presentes, lavrei a presente ata que após lida e aprovada será assinada por todos.



Ana Paula de Ávila
Membro



Wolfgang Velozo Waessman
Membro



RELATÓRIO TRIMESTRAL DE INVESTIMENTOS

APLICAÇÕES FINANCEIRAS DO IPREM – ILHA SOLTEIRA

Primeiro Trimestre de 2021

O Instituto de Previdência Municipal de Ilha Solteira, em observância ao determinado no inciso V do Art. 3º da Portaria nº 519, MPS, de 24 de agosto de 2011, elaborou o presente relatório, tendo em vista dar transparência e visibilidade às suas aplicações financeiras.

A rentabilidade Líquida das aplicações do IPREM entre Janeiro e Março de 2021 foi da ordem de R\$ 3.682.195,38 (Três milhões, seiscentos e oitenta e dois mil, cento e noventa e cinco reais e trinta e oito centavos), negativos. O detalhamento dos valores encontra-se no quadro abaixo:

	RENDA FIXA	RENDA VARIÁVEL	TOTAL
JAN	R\$ -734.911,46	R\$ -1.655.902,94	R\$ -2.390.814,40
FEV	R\$ -1.540.493,72	R\$ -1.719.306,09	R\$ -3.259.799,81
MAR	R\$ -339.926,54	R\$ 2.308.345,37	R\$ 1.968.418,83
Total	R\$ -2.615.331,72	R\$ -1.066.863,66	R\$ -3.682.195,38

No ano, o valor acumulado é de R\$ 3.682.195,38 (Três milhões, seiscentos e oitenta e dois mil, cento e noventa e cinco reais e trinta e oito centavos), negativos.

O comparativo entre a rentabilidade e a meta atuarial encontra-se demonstrado no quadro abaixo:

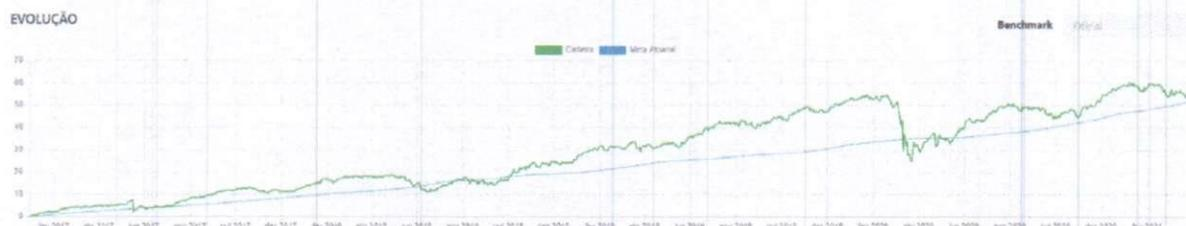
Rentabilidade					
	Janeiro	Fevereiro	Março	3 meses	2021
Consolidado	-1,25%	-1,72%	1,08%	-1,91%	-1,91%
Meta Atuarial	0,67%	1,24%	1,42%	3,36%	3,36%

O desempenho geral da carteira foi muito ruim no trimestre devido, à expressiva volatilidade dos fundos referenciados ao IMA, amenizado em março pela renda variável, que propiciou uma recuperação de parte da oscilação verificada nos dois primeiros meses de 2021, ainda em razão da pandemia da Covid-19, com efeitos sociais e econômicos bastante preocupantes. A rentabilidade consolidada da carteira



do IPREM ficou num patamar de -1,91 pontos percentuais no ano e praticamente 5,38 pontos percentuais abaixo da meta atuarial (IPCA + 5,89% a.a) no período, de 3,48%.

Graficamente, a evolução da rentabilidade da carteira frente à meta atuarial a partir de Janeiro de 2017 é a seguinte:



Para melhor entendimento, apresenta-se a seguir tabela com os saldos financeiros comparados entre 31 de Dezembro de 2020 e 31 de Março de 2021, de todos os fundos de investimento nos quais foram aplicados os recursos do IPREM, bem como suas respectivas rentabilidades percentuais mensais:

APLICAÇÃO	SALDO FINANCEIRO		Rentabilidade mensal		
	31/12/2020	31/03/2021	JAN	FEV	MAR
BB PREV RF IRF-M	R\$ 1.581.452,09	R\$ 1.536.910,12	-0,80%	-1,19%	-0,85%
BB PREVID IMA-B TP	R\$ 15.950.364,03	R\$ 15.495.653,45	-0,86%	-1,53%	-0,48%
CAIXA FI BRASIL IMA-B	R\$ 13.374.338,04	R\$ 12.991.432,88	-0,87%	-1,54%	-0,47%
CAIXA FI BRASIL IMA-B 5	R\$ 8.128.912,00	R\$ 8.110.442,89	0,08%	-0,62%	0,31%
SANTANDER IMA-B5	R\$ 12.410.743,72	R\$ 12.386.901,25	0,08%	-0,59%	0,32%
SANTANDER INSTITUCIONAL IMA-B	R\$ 19.854.347,48	R\$ 19.284.005,41	-0,88%	-1,53%	-0,49%
FI CAIXA BRASIL IMA B5+	R\$ 10.620.850,73	R\$ 10.073.533,21	-1,70%	-2,35%	-1,20%
BB PREVID. IMA-B 5	R\$ 11.882.760,88	R\$ 11.859.141,19	0,10%	-0,61%	0,32%
SANTANDER INSTIT REF DI	R\$ 10.383,39	R\$ -	0,18%	0,11%	0,00%
BRDESCO REF DI PREMIUM	R\$ 3.494.846,64	R\$ 2.891.065,13	0,16%	0,17%	0,22%
CAIXA FI BRASIL DI LP	R\$ 9.301.271,20	R\$ 10.592.301,65	0,16%	0,08%	0,10%
BRDESCO IMA B	R\$ 8.306.442,57	R\$ 8.020.978,40	-1,02%	-1,72%	-0,73%
BB PREV PERFIL	R\$ 1.854.324,78	R\$ 2.154.853,33	0,17%	0,10%	0,24%
BRDESCO IMA B 5+	R\$ 4.730.212,90	R\$ 4.495.964,68	-1,67%	-2,21%	-1,15%
CAIXA FI DISPONIBIL 003-5	R\$ 98.537,68	R\$ 98.812,19	0,08%	0,07%	0,12%
BRDESCO INSTIT. IMA-B 5	R\$ 12.775.415,71	R\$ 12.683.375,12	-0,02%	-0,79%	0,09%
SANTANDER ATIVO RF	R\$ 1.312.283,40	R\$ 31.370,91	0,03%	-0,12%	0,09%
BRDESCO FIA IBOVESPA PLUS	R\$ 11.593.241,91	R\$ 11.353.637,21	-3,34%	-4,39%	5,98%
CAIXA FIA BRASIL IBX-50	R\$ 10.957.466,38	R\$ 10.874.615,69	-2,87%	-3,54%	5,92%
ITAÚ RPI	R\$ 3.677.768,46	R\$ 3.587.939,78	-2,34%	-3,85%	3,89%
BB PREV AÇÕES GOVERNANÇA	R\$ 2.882.446,36	R\$ 2.864.321,14	-2,82%	-3,28%	5,72%



IPREM

Instituto de Previdência Municipal

Passeio Salvador, 123/127 - Centro
CEP 15385-000 - Ilha Solteira, SP
Fone: (18) 3742-4375 / 3742-4373

Site
www.ipremisa.sp.gov.br
E-mail
previdencia@ipremisa.sp.gov.br



Entidade autárquica criada pela Lei Municipal nº 007, de 23/12/93 - CNPJ 59.761.494/0001-70

SANTANDER SELEÇÃO TOP AÇÕES	R\$ 1.220.705,17	R\$ 1.149.451,45	-3,06%	-4,29%	1,48%
BRDESCO FIA SELECTION	R\$ 4.566.572,25	R\$ 4.315.566,47	-2,48%	-3,24%	0,16%
BB AÇÕES DIVIDENDOS	R\$ 3.937.534,16	R\$ 3.797.041,75	-4,39%	-4,74%	5,87%
BRDESCO FIA SMALL CAPS	R\$ 6.318.620,72	R\$ 6.292.431,16	-2,67%	-0,77%	3,12%
CAIXA SMALL CAPPS	R\$ 3.704.658,54	R\$ 3.670.237,32	-3,48%	-1,99%	4,73%
BB PREV AÇÕES ALOCAÇÃO	R\$ 4.544.025,13	R\$ 4.430.933,45	-3,64%	-2,93%	4,25%
TOTAL	R\$189.090.526,32	R\$185.042.917,23			

Verifica-se que o montante em Renda variável, que era de 28,24% da carteira em 31/12/2020, em virtude da pequena recuperação verificada no último mês do trimestre passou a representar 28,28% dos recursos do IPREM em 31/03/2021.

Além da rentabilidade, outro ponto importante que merece análise é o nível de risco envolvido nas operações. Risco pode ser definido como a probabilidade de que ameaças ao valor da carteira se concretizem em perdas efetivas. Não obstante a diligência do Administrador em selecionar as melhores opções de investimento, de acordo com a política de investimento, os títulos e valores mobiliários que compõem a carteira, por sua própria natureza, estão sujeitos às flutuações típicas de mercado, incluído, mas não limitado, aos riscos de mercado, de crédito, de liquidez e de derivativos, que podem acarretar redução do valor das cotas.

O risco de Mercado está associado à ocorrência de eventos políticos, econômicos e sistêmicos, nacionais ou internacionais, que possam gerar flutuações ou volatilidade nos preços e nos níveis de taxas de rentabilidade dos ativos que compõem a carteira do IPREM. Como estes ativos devem ser marcados a preços de mercado, a ocorrência de oscilações nos seus preços e/ou rentabilidade se reflete no valor das cotas que, em determinados momentos podem, inclusive, apresentar variação negativa.


O IPREM adota o Value-at-Risk (VaR) para controle do risco de mercado, utilizando os seguintes parâmetros para o cálculo do mesmo: modelo não paramétrico, intervalo de confiança de 95% e horizonte de tempo de 21 dias úteis.

Os limites de VaR definidos na política de investimento para 2020 são de 6,00% (Seis por cento) no Segmento de Renda Fixa e 20,00% (Vinte por cento) no Segmento de Renda Variável.

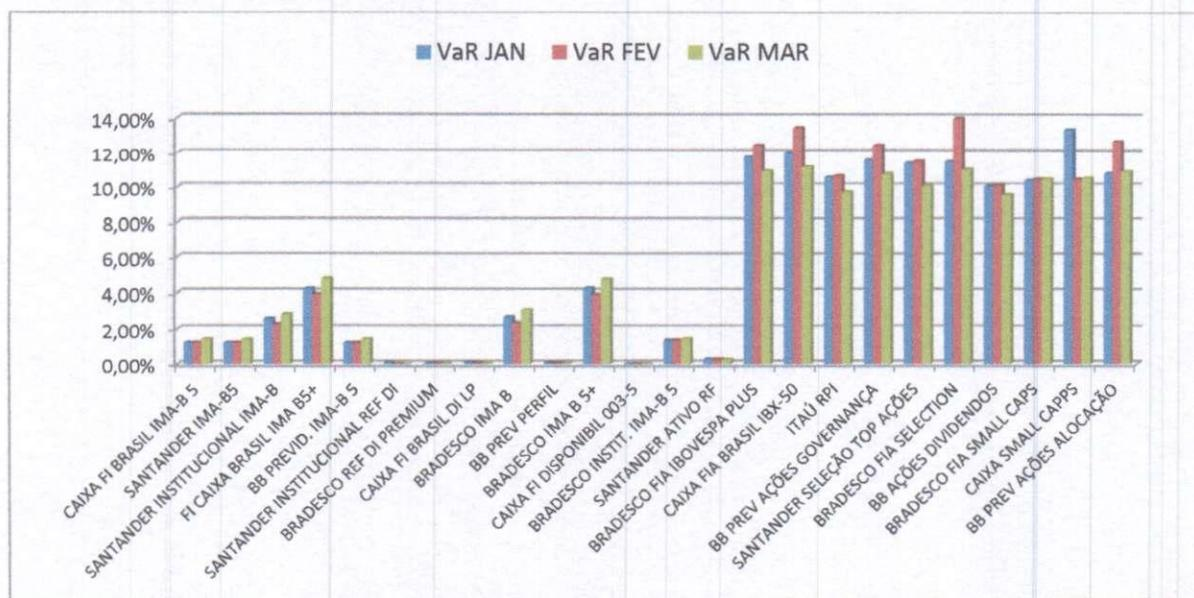


	VaR		
	JAN	FEV	MAR
Renda Fixa	1,53%	1,40%	1,67%
Renda Variável	11,35%	11,75%	10,51%

No primeiro trimestre de 2021, o VaR médio da carteira do IPREM apresentou-se como na tabela acima, ou seja, abaixo dos limites estabelecidos. Em outras palavras, o Value-at-Risk calculado mede a perda máxima da carteira em relação ao seu valor de mercado, o que no mês de Março corresponderia a R\$ 2.260.886,36 na Renda Fixa e R\$ 5.500.532,04 na Renda Variável. Em termos gráficos, temos:



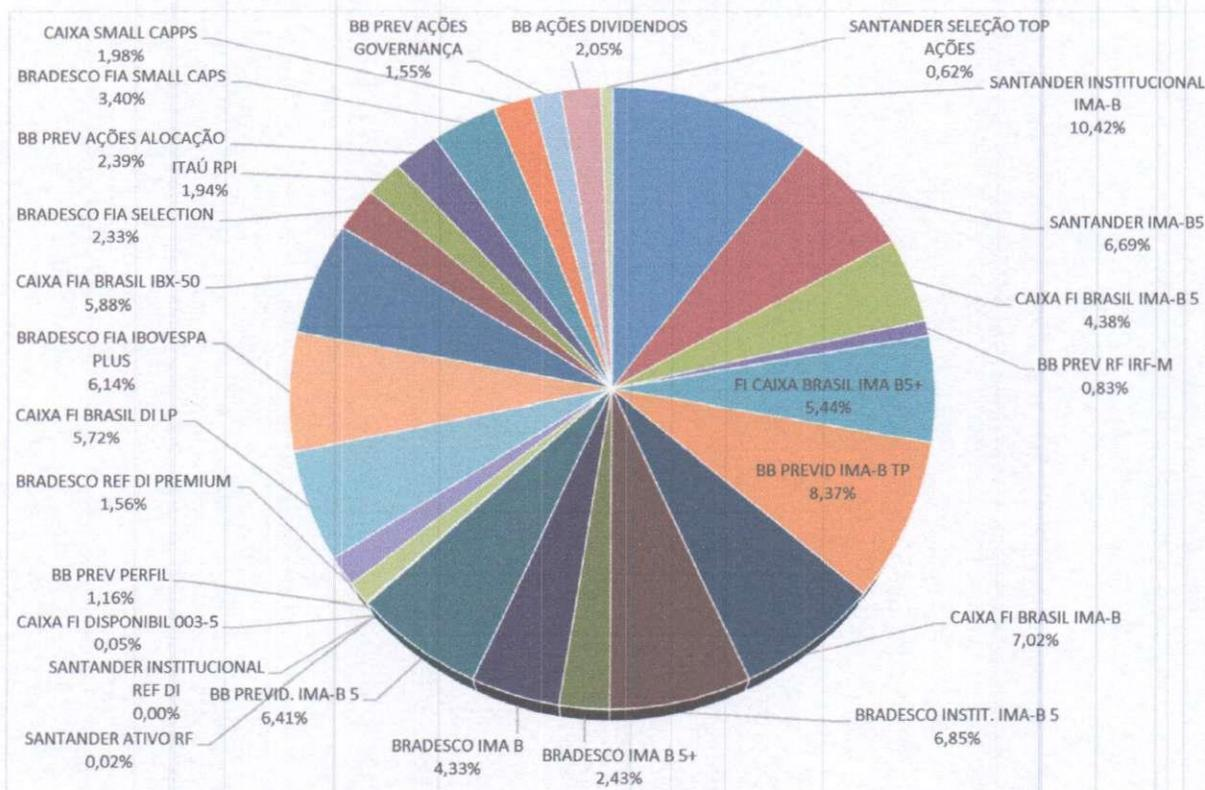
No que tange aos valores do VaR para as aplicações individualmente, estes se comportaram como segue:



Quanto à diversificação entre as modalidades de aplicação, a Política de




Investimentos para 2021, em seu item 10.5 estabelece que as aplicações em cotas de um fundo de investimento ou fundo de investimento em cotas de fundos de investimento não podem exceder a 20% (vinte por cento) dos recursos em moeda corrente do IPREM e isso se verifica no gráfico a seguir:



Visando a diversificação de ativos, o item 8.4 da Política de Investimentos para 2021 estabelece que o IPREM manterá seus recursos em, no mínimo, quatro instituições financeiras bancárias devidamente autorizadas a funcionar no País pelo Banco Central do Brasil, sendo que nenhum gestor poderá receber mais do que 30% (trinta por cento) do total dos recursos do Instituto, entendido este volume como a soma de recursos aplicados em fundos de um mesmo gestor, não sendo considerado o volume de custódia e de controladoria de títulos públicos.

ALOCAÇÃO POR GESTOR



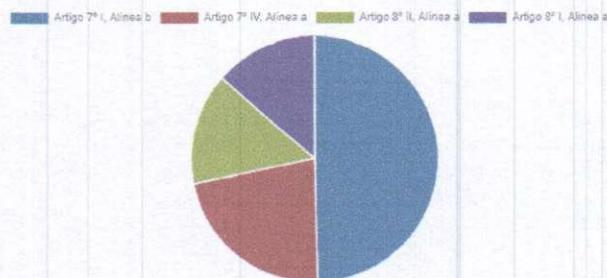
Com relação à diversificação por classe de ativos/fatores de risco, observamos



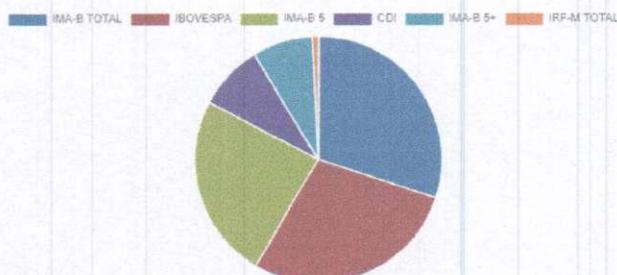
a seguinte distribuição:

ILHA SOLTEIRA

ALOCÇÃO POR ARTIGO



ALOCÇÃO POR ESTRATÉGIA



Por fim, resta a verificação da aderência dos investimentos tanto à Resolução CMN 3922, quanto à política de investimentos em vigor.

LIMITES DE ALOCAÇÃO DETERMINADOS PELA RESOLUÇÃO CMN 3922					% PATRIM TOTAL	LIMITES POLÍTICA INVESTIM.		
SEGMENTO	ARTIGO	INCISO	ALÍNEA	LIMITE DE APLICAÇÃO		MÍNIMO	OBJETIVO	MÁXIMO
RENDA FIXA	7º	I	b	100%	49,58%	20,00%	30,00%	60,00%
		IV	a	30%	22,14%	0,00%	30,00%	40,00%
RENDA VARIÁVEL	8º	I	a	30%	13,56%	0,00%	20,00%	30,00%
		II	a	20%	14,72%	0,00%	10,00%	20,00%

O presente relatório foi elaborado por João Manuel de Queiroz, tesoureiro do Instituto de Previdência Municipal de Ilha Solteira, utilizando-se como apoio os relatórios emitidos pela LDB Consultoria Financeira, e submetido à análise e apreciação do Comitê de Investimentos e dos Conselhos Deliberativo e Fiscal do IPREM.